

Inhaltsverzeichnis

1. Kategorie:Neu ab Version 2021.20	2
2. Anspruchsart: neue Funktionen	3
3. Automatischer Kontoreport-Export: Aktuellen Tag exportieren	4
4. Lohnarten- und Abwesenheitsexport: Aufforderung zum Speichern	5
5. Planungscode-Suche: Filter für Bereich	6
6. Warnungen für fehlendes Wochenzeitmodell	8

Kategorie:Neu ab Version 2021.20

Seiten in der Kategorie „Neu ab Version 2021.20“

Folgende 5 Seiten sind in dieser Kategorie, von 5 insgesamt.

A

- [Anspruchsart: neue Funktionen](#)
- [Automatischer Kontoreport-Export: Aktuellen Tag exportieren](#)

L

- [Lohnarten- und Abwesenheitsexport: Aufforderung zum Speichern](#)

P

- [Planungscode-Suche: Filter für Bereich](#)

W

- [Warnungen für fehlendes Wochenzeitmodell](#)

Anspruchsart: neue Funktionen

Meldung nur bei negativem Rest und Konsum

Für eine Anspruchsart konnte bisher schon eingestellt werden, dass eine Meldung erscheint, sollte der **Rest negativ** sein.

Bei speziellen Anspruchsarten (z.B. NSchwAG) hat der Mitarbeiter zu Beginn seines Anspruchsjahres bereits einen negativen Rest, welcher durch einen Nachtdienst verringert wird.

Hier soll nur dann eine Meldung bzgl. negativem Rest erscheinen, wenn im gleichen Monat ein Konsum eingetragen wurde.

Nähere Informationen finden Sie [hier](#).

Leseberechtigung für Sonderabrechnung "... Rest negativ OK"

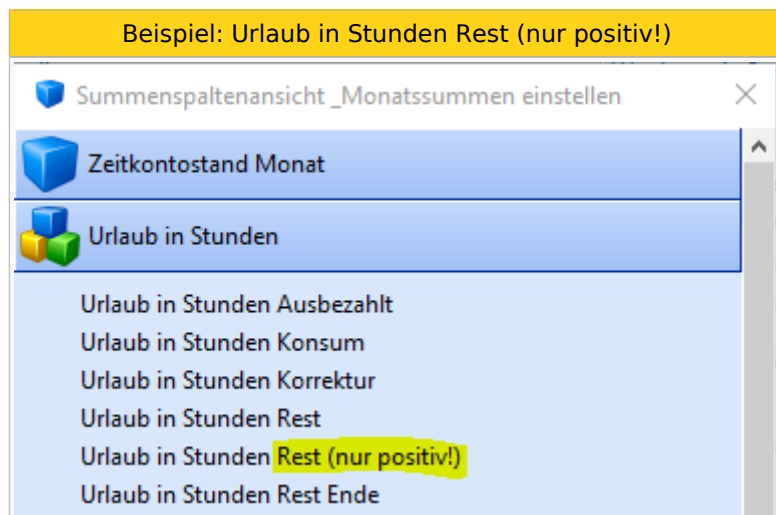
Für jede Anspruchsart gibt es eine Sonderabrechnung "... Rest negativ OK" mit der man z.B. einen schweren Fehler aufgrund eines negativen Restes bestätigen kann (Fehler verschwindet somit).

Diese Sonderabrechnung kann jetzt mit einer Berechtigung lesegeschützt werden, damit nicht jeder Benutzer diese zur Auswahl hat.

Nähere Informationen finden Sie [hier](#).

Neues Konto "Rest (nur positiv!)"

Für jede Anspruchsart gibt es nun das Konto "'Anspruchsart' Rest (nur positiv!)", welches nur dann einen Rest anzeigt, wenn dieser positiv ist.






Automatischer Kontoreport-Export: Aktuellen Tag exportieren

Bisher konnte der [Automatische Konto-Report Export](#) die Daten nicht tagesgenau exportieren, somit wurde bei einer untermonatigen Änderung (z.B. Kartennummer) bis zum Beginn des nächsten Monats immer noch die alte Kartennummer exportiert.

Mit dem Parameter "Nur aktuellen Tag exportieren" ist dies nun möglich, jedoch muss hier auch der Zeitmaßstab "Tag" im Konto-Report verwendet werden.

Parametrierung Automatischer Konto-Report-Export

Automatischer Kontoreport Export: DAVID_Test_Konto_Report Personal Tag

Kontoreport		
Ressourcen	OK	<-
 		
Ordner	D:\BitFactory\Testexport 	
Monate in Vergangenheit (-1 für keine)	<input type="text" value="-1"/>	
Monate in Zukunft	<input type="text" value="0"/>	
Beginn zur Stunde	<input type="text" value="1"/>	
Dateiname ohne Zeitstempel	<input checked="" type="radio"/>	Ja
Nur aktuellen Tag exportieren	<input checked="" type="radio"/>	Ja

Lohnarten- und Abwesenheitsexport: Aufforderung zum Speichern

Nachdem man die Lohnarten- bzw. die Abwesenheiten exportiert hat, fordert ALEX[®] nun auf, dass gespeichert werden soll.

Die Aufforderung erscheint, nachdem man auf die Schaltfläche "Lohnarten in Datei exportieren" bzw. "Abwesenheiten in Datei exportieren" geklickt hat.

Dabei erscheint nun folgende Meldung:



Dadurch kann sichergestellt werden, dass nach einem Export abgespeichert wird, und so die Information **WER** den Export **WANN** gemacht hat, in der Datenbank abgespeichert wird.

Planungscode-Suche: Filter für Bereich

Bisher konnte man die Planungscode-Suche nicht einschränken. Es wurden immer alle Planungscode, egal ob diese auf einen Bereich zugeordnet sind oder nicht, im Ergebnissenfenster angezeigt.

Die Planungscode können nun auch pro Bereich gefiltert werden.

Der neue Filter ist im Navigatorkpunkt "Planungscodes" enthalten:

Planungscode für Bereich

Navigator

- Planungscode
 - Anwesenheit mit diesem Symbol belegen
 - Konto für Tage
 - Zusätzliches Konto
 - Konto für Stunden
 - Konto für Rest
 - Tagesart im Status 'Ist'
 - spezielle Sollzeit-Abrechnungsart
 - Fehlermarkierung: Diese Planungscodes zuerst überschreiben
 - Gruppe
 - Ausfallstunden laut Konto
 - Symbol für Mehrzeitmarkierung in Pause
 - Zeitkonto
 - Tagesart im Status 'Ist'
 - Abrechnungsart
 - Zeitkonto
 - Abrechnungsart
 - spezielle Sollzeit-Abrechnungsart
 - Leseberechtigung
 - Bereich**
 - Verwendet in Planungseinheit von/bis
 - Zeit ausserhalb "Sollz. vortragen"/"Gleitzeit" auf dieses Symbol umschlüsseln

Planungscode für Bereich

Abgefragter Typ: Planungscode

Ansicht: Plansymbol, Bezeichnung

Suchbegriff:

von: 01.08.2021 bis: 31.08.2021


Bereiche: OK <-

Plansymbol	Bezeichnung
A	Arzt
AB	Arztbesuch
BA	Betriebsausflug
dAz	D: Arbeitszeit mit Diäten
dD-	D: Ruhezeit/Pause mit Diäten
dFz	D: Fahrtzeit mit Diäten
int	interne Arbeitszeit (ohne Diäten)
K	Krankenstand
M	Mutterschutz
niv	xx nicht in verwendung
öAz	Ö: Arbeitszeit mit Diäten
öD-	Ö: Ruhezeit/Pause mit Diäten
öFz	Ö: Fahrtzeit mit Diäten
öFz	Ö: Fahrtzeit mit Diäten
P	Pause
PU	Pflegeurlaub
SU	Sonderurlaub
U	Urlaub
U	Urlaub
X	gelöscht
x	x
z	Zeitausgleich


Durch diesen Filter können nun in der Suche die Ergebnisse so eingeschränkt werden, dass nur die zum definierten Zeitpunkt am ausgewählten Bereich gültigen Planungscodes angezeigt werden:


Planungscode nur Bereich B

Neuigkeiten rund um ALEX unser... Planungscode für Suchbegriff Planungscode für Bereich



Ansicht  Plansymbol, Bezeichnung


Suchbegriff

von 01.08.2021 

bis 31.08.2021 

Bereiche OK <-

 Bereich B


Plansymbol ▲	Bezeichnung ▲
AB	Arztbesuch
BA	Betriebsausflug
K	Krankenstand
PU	Pflegeurlaub
SU	Sonderurlaub
U	Urlaub
Z	Zeitausgleich


Durch die Auswahl des Bereichs sind jetzt nur mehr die Planungscode in der Suche sichtbar, welche im August 2021 am Bereich B gültig sind.


Diese Filtermöglichkeit ist nun die **Standardsuche** beim **von/bis-Report**:


Von-/Bis Report


Neuigkeiten rund um ALEX unser... Planungscode für Suchbegriff Planungscode für Bereich von/bis-Report für von/bis-Repo...

Ansicht  STAMM-PLANUNGSEINHEIT (PERSONAL), Personal, Planungscode, von/bis



von 01.08.2021 

bis 31.08.2021 



Eintrag über Wochenende zusammenfassen 

Eintrag stundenweise anzeigen 





Resource


Planungscode


Drag a column header here to group by that column.


   

Hinzufügen Ausführen Öffnen Abbrechen



Ansicht  Plansymbol, Bezeichnung


Suchbegriff

von 01.08.2021 

bis 31.08.2021 

Bereiche OK <-

 Bereich B

Plansymbol ▲	Bezeichnung ▲
AB	Arztbesuch
BA	Betriebsausflug
K	Krankenstand
PU	Pflegeurlaub
SU	Sonderurlaub
U	Urlaub
Z	Zeitausgleich

Warnungen für fehlendes Wochenzeitmodell

Bei [Sollberechnung laut Rahmenplan](#) muss zwingend ein [Wochenzeitmodell](#) hinterlegt sein, sonst hat der Mitarbeiter keine Sollstunden.

Wechselt der Mitarbeiter das Beschäftigungsausmaß, so ist auch sein Wochenzeitmodell anzupassen.

Um in diesen beiden Fällen Fehler in den Stammdaten zu vermeiden, gibt es nun zwei neue Warnmeldungen.

Der verantwortliche Benutzer muss die Stammdaten überprüfen und gegebenenfalls korrigieren.

Fehlendes Wochenzeitmodell

Ist bei Mitarbeitern der Parameter "Rahmenplan" zur Sollberechnung hinterlegt, wird geprüft, ob ein Wochenzeitmodell hinterlegt ist. Wenn dies nicht der Fall ist, erscheint folgende Warnung:

Rahmenplan ohne hinterlegtem Wochenzeitmodell

Mustermann Max															
19:00 - 7:00															
6:45 - 11:30 - 12:30 - 16:15															

Mustermann Max, 123
Achtung: Rahmenplan eingetragen, aber kein Wochenzeitmodell.

Fehlende Änderung vom Wochenzeitmodell

Wechselt ein Mitarbeiter mit Wochenzeitmodell das Beschäftigungsausmaß, so erhält er folgende Warnung, falls sich sein Wochenzeitmodell nicht auch **mit gleichem Datum** ändert:

Wechsel Beschäftigungsausmaß mit Wochenzeitmodell

Mustermann Max	C		C			C		C		C		C		C	
	C		C			C		C		C		C		C	
19:00 - 7:00															
6:45 - 11:30 - 12:30 - 16:15															

Mustermann Max, 123
Achtung: Beschäftigungsgrad geändert, aber Wochenzeitmodell nicht angepasst.

Diese Meldung bekommt man auch für Mitarbeiter, mit Rahmenplan = NEIN, bei denen die Sollstunden laut Parametern (Soll aliquot, Soll direkt, fixes Monatssoll, ...) berechnet werden, denn auch bei diesen Mitarbeitern ist es sehr wahrscheinlich, dass sich das Wochenzeitmodell ändern sollte, wenn sich das Beschäftigungsausmaß ändert.

In Einzelfällen kann das natürlich nicht der Fall sein (wenn z. B. das Wochenzeitmodell nicht zur Verplanung der gesamten Sollarbeitszeit dient), dann kann diese Meldung als Hinweis gesehen und ignoriert werden.

Links

- [Wochenzeitmodell erstellen](#)
- [Sollstundenberechnung Rahmenplan](#)